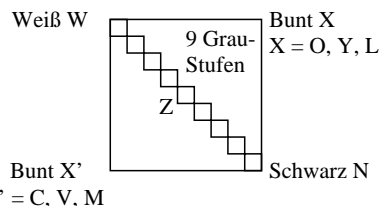


### Äquivalente Stufung für separate und aneinander grenzende Farben (Ja/Nein-Entscheidung)

Layoutbeispiel: Bunttonebene O-C, Y-V oder L-M mit 9 Graustufen



Es gibt drei gegenfarbige Bunttonebenen O-C, Y-V und L-M.  
Die Farbstufen sind separat im oberen Teil von Bild 1 und aneinander grenzend im unteren Teil von Bild 1.  
Zwischen N und W gibt es 9 Graustufen.  
Mittelgrau Z ist die mittlere Stufe von N-W.

Alle Stufungen der drei Farbebenen O-L, Y-V und L-M sollen für separate und aneinander grenzende Farben äquivalent sein.

Ist die Stufung äquivalent für separate und aneinander grenzende Farben?

unterstreiche: Ja/Nein

Anmerkung: Die Stufung ist nicht äquivalent wenn es mindestens ein Ja in einem der folgenden Fälle gibt; für Beispiele siehe Anhang (X):

- Gibt es einen kontinuierlichen Farbverlauf für aneinander grenzende Farben und nicht für separate Farben? unterstreiche: Ja/Nein
- Gibt es Maxima und Minima im Farbverlauf (Farbschwebungen) für aneinander grenzende Farben und nicht für separate Farben? unterstreiche: Ja/Nein

Anmerkungen:.....

Teil 1

OG790-3N-130-1

### Dokumentation von Dateiformat, Hard- und Software für diese Prüfung:

PDF-Datei: <http://130.149.60.45/farbmetrik/OG79/OG79L0NP.PDF> unterstreiche Ja/Nein

PS-Datei: <http://130.149.60.45/farbmetrik/OG79/OG79L0NA.PS> oder unterstreiche Ja/Nein

#### benutztes Rechner-Betriebssystem:

nur eines von Windows/Mac/Unix/anderes und Version:.....

Die Beurteilung ist für die Geräteausgabe: unterstreiche Monitor/Datenprojektor/Drucker  
Geräte-Modell, -Treiber und -Version:.....

Geräteausgabe mit PDF/PS-Datei: unterstreiche PDF-/PS-Datei

#### Für Geräteausgabe mit PDF-Datei OG79L0NP.PDF:

- entweder PDF-Dateitransfer "download, copy" nach PDF-Gerät.....
- oder mit Rechnersystem-Interpretation durch "Display-PDF":.....
- oder mit Software, z. B. Adobe-Reader/-Acrobat und Version:.....
- oder mit Software, z. B. Ghostscript und Version:.....

#### Für Geräteausgabe mit PS-Datei OG79L0NA.PS:

- entweder PS-Dateitransfer "download, copy" nach PS-Gerät.....
- oder mit Rechnersystem-Interpretation durch "Display-PS":.....
- oder mit Software, z. B. Ghostscript und Version:.....
- oder mit Software, z. B. Mac-Yap und Version:.....

Spezielle Anmerkungen:

.....

.....

.....

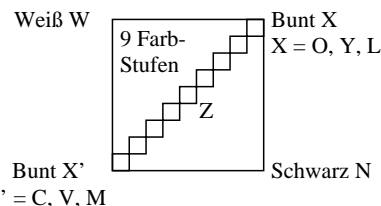
Teil 3

OG790-7N-130-1

OG79: Vordruck A Prüfvorlage 2 nach DIN 33872-6; 1MR, DH Eingabe: *cmy0* (->*cmy0*\*) *setcmyk*  
Äquivalente & reguläre Farbstufung (Ja/Nein-Entscheidung) Ausgabe 130-1: *g<sub>p</sub>*=1.0; *g<sub>N</sub>*=1.0

### Gleichmäßige Farbstufung zwischen Farben Z-X' und Z-X (Ja/Nein-Entscheidung)

Layoutbeispiel: Bunttonebene O-C, Y-V oder L-M mit 9 Farbstufen



Es gibt drei gegenfarbige Bunttonebenen O-C, Y-V und L-M.  
Die Farbstufen sind separat im oberen Teil von Bild 1 und aneinander grenzend im unteren Teil von Bild 1.  
Zwischen X' und X gibt es 9 Farbstufen.  
Mittelgrau Z ist die mittlere Stufe von X'-X.

Alle Farbstufen der drei Farbebenen O-L, Y-V und L-M sollen gleichmäßig sein zwischen den Farben X' und X für separate und aneinander grenzende Farben ohne Farbsprünge bei Mittelgrau Z

Ist die Farbstufung gleichmäßig bei Mittelgrau Z?

unterstreiche: Ja/Nein

Anmerkung: Die Farbtufung ist nicht gleichmäßig wenn es mindestens ein Ja in einem der folgenden Fälle gibt; für Beispiele siehe Anhang (X):

- Gibt es Farbsprünge bei der mittelgrauen Farbe Z nach X oder X' hin für aneinander grenzende Farben? unterstreiche: Ja/Nein
- Gibt es Farbsprünge bei der mittelgrauen Farbe Z nach X oder X' hin für separate Farben? unterstreiche: Ja/Nein

Anmerkung: Ein Farbsprung hat mindestens die doppelte Farbänderung gegenüber dem Mittel.

Teil 2

OG791-3N-130-1

### Dokumentation der Beurteiler-Farbseigenschaften für diese Prüfung:

Der Beurteiler hat normales Farbsehen nach einer Prüfung:  
entweder nach DIN 6160:1996 mit Anomalskop nach Nagel  
oder mit Farbpunkt-Prüftafeln nach Ishihara  
oder mit, bitte nennen:.....

unterstreiche Ja/Nein  
unterstreiche Ja/unbekannt  
unterstreiche Ja/unbekannt  
unterstreiche Ja/unbekannt

### Für visuelle Bewertung der Display(Monitor, Daten-Projektor)-Ausgabe

Büro-Arbeitsplatz-Beleuchtung ist Tageslicht (bedeckter/Nordhimmel) unterstreiche Ja/Nein

PDF-Datei: <http://130.149.60.45/farbmetrik/OG79/OG79F1P2.PDF> unterstreiche Ja/Nein

PS-Datei: <http://130.149.60.45/farbmetrik/OG79/OG79F1P2.PS> unterstreiche Ja/Nein

Bild A7-130-2: Kontrastbereich: (>F:0) (F:0) (E:0) (D:0) (C:0) (A:0) (9:0) (7:0) (5:0) (3:0) (<3:0)  
vergleiche Normdruckausgabe nach ISO/IEC 15775 mit Bereich F:0 unterstreiche Bereich

Anmerkung: Bei Tageslichtbürobeleuchtung ist der Kontrastbereich oft:  
am Display zwischen: >F:0 und E:0 (Monitor), D:0 und 3:0 (Datenprojektor)

### Nur für optionale farbmimetrische Kennzeichnung mit PDF/PS-Dateiausgabe

PDF-Datei: <http://130.149.60.45/farbmetrik/OG79/OG79F1P2.PDF>

Bild A7-130-2 unterstreiche Ja/Nein

PS-Datei: <http://130.149.60.45/farbmetrik/OG79/OG79F1P2.PS>

Bild A7-130-2 oder unterstreiche Ja/Nein

### Farbmessung und Kennzeichnung für:

CIE-Normlichtart D65, CIE-2-Grad-Beobachter, CIE-45/0-Geometrie unterstreiche Ja/Nein

Wenn Nein, bitte andere Parameter nennen: .....

### Farbmimetrische Kennzeichnung mit PS-Datei für Farben der Spalten A bis T

Ersatz der CIELAB-Daten in Datei [www.ps.bam.de/Dg17/10L/L17g00NP.PS](http://www.ps.bam.de/Dg17/10L/L17g00NP.PS) und Transfer  
der PS-Datei L17g00NP.PS in PDF-Datei L17g00NP.PDF

unterstreiche Ja/Nein

Wenn Nein, bitte andere Methode beschreiben: .....

Teil 4

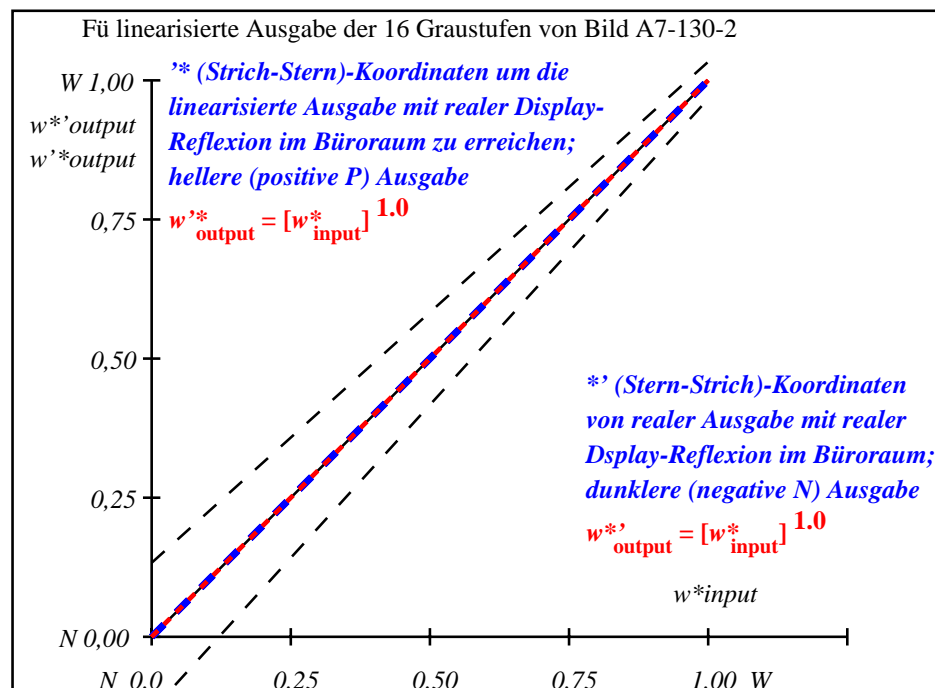
OG791-7N-130-1

94nliche ISO-Prüfvorlagen: <http://www.ps.bam.de/24705T>, <http://www.ps.bam.de/9241>  
Technische Information: <http://www.ps.bam.de/33872> Version 2.1, io=1,1, CIELAB

i	LAB*ref	l*out	LAB*out	LAB*out/c-ref	ΔE*	Start-Ausgabe S1
1	0.0	0.0	0.0	0.0	0.0	Kennzeichnung nach
2	6.36	0.0	0.07	6.36	0.0	ISO/IEC 15775 Anhang G
3	12.72	0.0	0.13	12.72	0.0	und DIN 33866-1 Anhang G
4	19.08	0.0	0.2	19.08	0.0	
5	25.44	0.0	0.27	25.44	0.0	
6	31.8	0.0	0.33	31.8	0.0	
7	38.16	0.0	0.4	38.16	0.0	
8	44.52	0.0	0.47	44.52	0.0	
9	50.89	0.0	0.53	50.89	0.0	
10	57.25	0.0	0.6	57.25	0.0	
11	63.61	0.0	0.67	63.61	0.0	
12	69.97	0.0	0.73	69.97	0.0	
13	76.33	0.0	0.8	76.33	0.0	
14	82.69	0.0	0.87	82.69	0.0	
15	89.05	0.0	0.93	89.05	0.0	Mittlerer Helligkeitsabstand (16 Stufen)
16	95.41	0.0	1.0	95.41	0.0	ΔE* <sub>CIELAB</sub> = 0.0
17	0.0	0.0	0.0	0.0	0.0	
18	23.85	0.0	0.25	23.85	0.0	
19	47.71	0.0	0.5	47.71	0.0	
20	71.56	0.0	0.75	71.56	0.0	Mittlerer Helligkeitsabstand (5 Stufen)
21	95.41	0.0	1.0	95.41	0.0	ΔL* <sub>CIELAB</sub> = 0.0

Mittlerer Farbwiedergabe-Index:  $R^*_{ab,m} = 100$

OG790-3N-130-2: File: Measure unknown; Device: Device unknown; Date: Date unknown



OG791-3N-130-2: File: Measure unknown; Device: Device unknown; Date: Date unknown

$L^*/Y_{intended}$ (absolut)	0.0/0.0	6.4/0.7	12.7/1.5	19.1/2.8	25.4/4.6	31.8/7.0	38.2/10.2	44.5/14.2	50.9/19.2	57.2/25.2	63.6/32.3	70.0/40.7	76.3/50.4	82.7/61.6	89.0/74.3	95.4/88.6
$w^* w^* w^*$ setrgb gp=1.0																
Nr. und Hex-Code	00;F	01;E	02;D	03;C	04;B	05;A	06;9	07;8	08;7	09;6	10;5	11;4	12;3	13;2	14;1	15;0
$w^* = l^*_{CIELAB, r}$ (relativ)																
$w^*_{intended}$	0.000	0.067	0.133	0.200	0.267	0.333	0.400	0.467	0.533	0.600	0.667	0.733	0.800	0.867	0.933	1.000
$w^*_{out}$	0.0	0.067	0.133	0.2	0.267	0.333	0.4	0.467	0.533	0.6	0.667	0.733	0.8	0.867	0.933	1.0

OG790-7N, Bild A7-130-2: 16 visuell gleichabständige  $L^*$ -Graustufen; PS-Operator:  $w^* w^* w^* \text{setrgbcolor}$

OG79: Ein-Ausgabe-Beziehung nach ISO 9241-306; 1MR, DH Eingabe:  $cmY0$  ( $\rightarrow cmY0_d$ )  $setcmyk$   
Gesehener Y-Kontrast  $Y_W: Y_N=88,9:0,31$ ;  $Y_N$ -Bereich 0,0 to <0,46 Ausgabe 130-2:  $g_P=1.0$ ;  $g_N=1.0$

TUB-Registrierung: 20110801-OG79/OG79L0NA.TXT /.PS  
Anwendung für Ausgabe von Displays: Monitor- oder Datenprojektor-System  
TUB-Material: Code=rh4ta