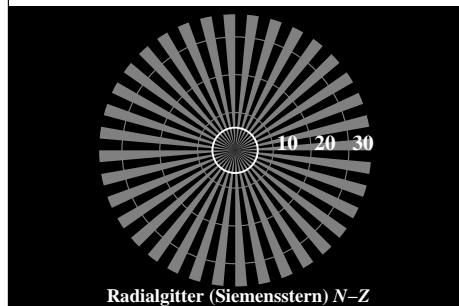


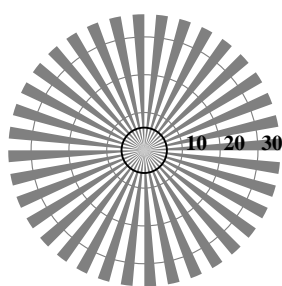
Radialgitter (Siemensstern) N-W



Radialgitter (Siemensstern) W-N



Radialgitter (Siemensstern) N-Z



Radialgitter (Siemensstern) W-Z

OG540-3N, Bild A1-100-0: Radialgitter N-W, W-N, N-Z, W-Z; PS-Operator: 0 0 0 n* setcmkcolor

L^*/Y_{intended} (absolut)	0.0/0.0	23.8/4.0	47.7/16.5	71.5/43.0	95.4/88.5	N_0 (min.)	W_1 (max.)
0 0 0 n* setcmk $g_p=1.0$							
Nr. und Hex-Code	00;4	01;3	02;2	03;1	04;0		
$w^*=l^*_{\text{CIELAB},r}$ (relativ)							
w^*_{intended}	0,000	0,250	0,500	0,750	1,000	N_0 (min.)	W_1 (max.)
w^*_{out}	0.0	0.25	0.5	0.75	1.0		

OG540-5N, Bild A2-100-0: 5 gleichabständige L^* -Graustufen+ N_0+W_1 ; PS-Operator: 0 0 0 n* setcmkcolor

L^*/Y_{intended} (absolut)	0.0/0.0	6.3/0.7	12.7/1.5	19.0/2.7	25.4/4.5	31.8/6.9	38.1/10.1	44.5/14.2	50.8/19.1	57.2/25.1	63.6/32.3	69.9/40.7	76.3/50.4	82.6/61.5	89.0/74.2	95.4/88.5
0 0 0 n* setcmk $g_p=1.0$																
Nr. und Hex-Code	00;F	01;E	02;D	03;C	04;B	05;A	06;9	07;8	08;7	09;6	10;5	11;4	12;3	13;2	14;1	15;0
$w^*=l^*_{\text{CIELAB},r}$ (relativ)																
w^*_{intended}	0,000	0,067	0,133	0,200	0,267	0,333	0,400	0,467	0,533	0,600	0,667	0,733	0,800	0,867	0,933	1,000
w^*_{out}	0.0	0.067	0.133	0.2	0.267	0.333	0.4	0.467	0.533	0.6	0.667	0.733	0.8	0.867	0.933	1.0

OG540-7N, Bild A3-100-0: 16 visuell gleichabständige L^* -Graustufen; PS-Operator: 0 0 0 n* setcmkcolor

OG54: ähnlich MG16 nach ISO 9241-306; 1MR, DH
Gesehener Y-Kontrast $Y_W:Y_N=88,9:0,31$; Y_N -Bereich 0,0 to <0,46

Eingabe: alle (->rgb*_d) setrgbcolor

Ausgabe 130-0: $g_p=1.0$; $g_N=1.0$

Umfeldstufe	0	7	E	2	8	F
Hex-Code						
Ringstufe	0-1	7-8	E-F	2-0	8-6	F-D
Hex-Code						

Landoltringe W-N

Code: Umfeld-Ring

OG541-1N, Bild A4-100-0: Landoltringe W-N; PS-Operator: 0 0 0 n* setcmkcolor

	120	128	136	144	152	160	168	176	184	192	200	208	216	224	232	240	
120 (+8)																	240
60 (+4)																	120
30 (+2)																	60
15 (+1)																	30
	15	16	17	18	19	20	21	22	23	24	25	26	27	28	29	30	


Rasterweite in lpi

OG541-3N, Bild A5-100-0: Linienraster unter 45° (oder 135°); PS-Operator: 0 0 0 n* setcmkcolor


	120	128	136	144	152	160	168	176	184	192	200	208	216	224	232	240	
120 (+8)																	240
60 (+4)																	120
30 (+2)																	60
15 (+1)																	30
	15	16	17	18	19	20	21	22	23	24	25	26	27	28	29	30	

Rasterweite in lpi

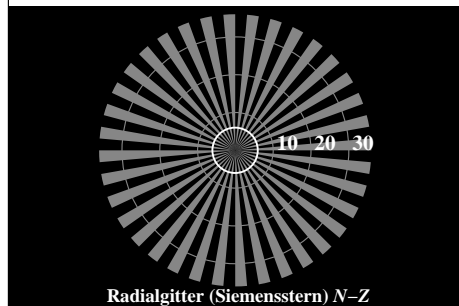
OG541-5N, Bild A6-100-0: Linienraster unter 90° (oder 0°); PS-Operator: 0 0 0 n* setcmkcolor



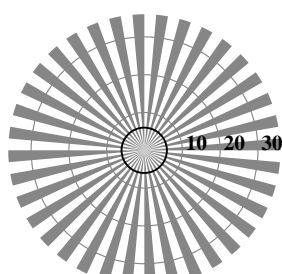
Radialgitter (Siemensstern) N-W



Radialgitter (Siemensstern) W-N



Radialgitter (Siemensstern) N-Z



Radialgitter (Siemensstern) W-Z

OG540-3N, Bild A1-101-0: Radialgitter N-W, W-N, N-Z, W-Z; PS-Operator: 0 0 0 n* setcmykcolor

L^*/Y_{intended} (absolut)	5.6/0.6	28.1/5.5	50.5/18.8	72.9/45.1	95.4/88.5	N_0 (min.)	W_1 (max.)
0 0 0 n* setcmyk $g_p=0.84$							
Nr. und Hex-Code	00;4	01;3	02;2	03;1	04;0		
$w^*=l^*_{\text{CIELAB},r}$ (relativ)							
w^*_{intended}	0,000	0,250	0,500	0,750	1,000	N_0 (min.)	W_1 (max.)
w^*_{out}	0.0	0.308	0.555	0.783	1.0		

OG540-5N, Bild A2-101-0: 5 gleichabständige L^* -Graustufen+ N_0+W_1 ; PS-Operator: 0 0 0 n* setcmykcolor

L^*/Y_{intended} (absolut)	5.6/0.6	11.6/1.3	17.6/2.4	23.6/3.9	29.6/6.0	35.5/8.8	41.5/12.2	47.5/16.4	53.5/21.5	59.5/27.5	65.5/34.6	71.4/42.8	77.4/52.3	83.4/63.0	89.4/75.0	95.4/88.5
0 0 0 n* setcmyk $g_p=0.92$																
Nr. und Hex-Code	00;F	01;E	02;D	03;C	04;B	05;A	06;9	07;8	08;7	09;6	10;5	11;4	12;3	13;2	14;1	15;0
$w^*=l^*_{\text{CIELAB},r}$ (relativ)																
w^*_{intended}	0,000	0,067	0,133	0,200	0,267	0,333	0,400	0,467	0,533	0,600	0,667	0,733	0,800	0,867	0,933	1,000
w^*_{out}	0.0	0.082	0.154	0.225	0.294	0.361	0.428	0.494	0.558	0.623	0.687	0.75	0.813	0.876	0.937	1.0

OG540-7N, Bild A3-101-0: 16 visuell gleichabständige L^* -Graustufen; PS-Operator: 0 0 0 n* setcmykcolor

OG54: ähnlich MG16 nach ISO 9241-306; 1MR, DH

Gesehener Y-Kontrast $Y_W:Y_N=88,9:0,62$; Y_N -Bereich 0,46 to <0,9

Eingabe: alle (->rgb*_d) setrgbcolor

Ausgabe 131-0: $g_p=0.92$; $g_N=1.0$

Umfeldstufe	0	1	Ringstufe	0-1
Hex-Code			Hex-Code	
7		8	7-8	
E		F	E-F	
2		0	2-0	
8		6	8-6	
F		D	F-D	

Landoltringe W-N

Code: Umfeld-Ring

OG541-1N, Bild A4-101-0: Landoltringe W-N; PS-Operator: 0 0 0 n* setcmykcolor

	120	128	136	144	152	160	168	176	184	192	200	208	216	224	232	240	
120 (+8)																	240
60 (+4)																	120
30 (+2)																	60
15 (+1)																	30
	15	16	17	18	19	20	21	22	23	24	25	26	27	28	29	30	


Rasterweite in lpi

OG541-3N, Bild A5-101-0: Linienraster unter 45° (oder 135°); PS-Operator: 0 0 0 n* setcmykcolor

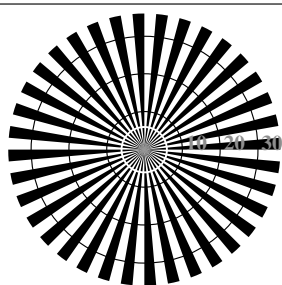
	120	128	136	144	152	160	168	176	184	192	200	208	216	224	232	240	
120 (+8)																	240
60 (+4)																	120
30 (+2)																	60
15 (+1)																	30
	15	16	17	18	19	20	21	22	23	24	25	26	27	28	29	30	

Rasterweite in lpi

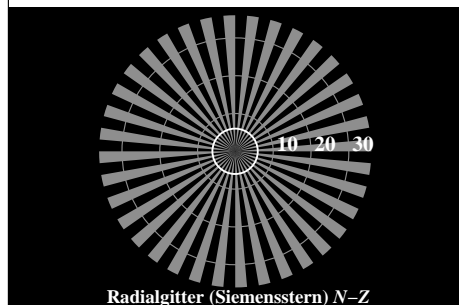
OG541-5N, Bild A6-101-0: Linienraster unter 90° (oder 0°); PS-Operator: 0 0 0 n* setcmykcolor



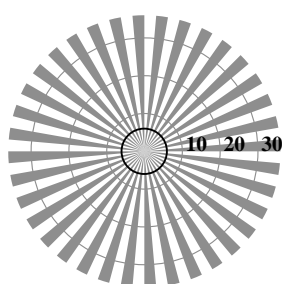
Radialgitter (Siemensstern) N-W



Radialgitter (Siemensstern) W-N



Radialgitter (Siemensstern) N-Z



Radialgitter (Siemensstern) W-Z

OG540-3N, Bild A1-102-0: Radialgitter N-W, W-N, N-Z, W-Z; PS-Operator: 0 0 0 n* setcmykcolor

L^*/Y_{intended} (absolut)	10.9/1.2	32.0/7.1	53.2/21.2	74.3/47.1	95.4/88.5	N_0 (min.)	W_1 (max.)
0 0 0 n* setcmyk $g_p=0.73$							
Nr. und Hex-Code	00;4	01;3	02;2	03;1	04;0		
$w^*=l^*_{\text{CIELAB},r}$ (relativ)							
w^*_{intended}	0,000	0,250	0,500	0,750	1,000	N_0 (min.)	W_1 (max.)
w^*_{out}	0.0	0.36	0.6	0.809	1.0		

OG540-5N, Bild A2-102-0: 5 gleichabständige L^* -Graustufen+ N_0+W_1 ; PS-Operator: 0 0 0 n* setcmykcolor

L^*/Y_{intended} (absolut)	10.9/1.2	16.6/2.2	22.2/3.5	27.8/5.4	33.5/7.7	39.1/10.7	44.7/14.3	50.3/18.7	56.0/23.9	61.6/29.9	67.2/36.9	72.8/45.0	78.5/54.1	84.1/64.3	89.7/75.8	95.4/88.5
0 0 0 n* setcmyk $g_p=0.85$																
Nr. und Hex-Code	00;F	01;E	02;D	03;C	04;B	05;A	06;9	07;8	08;7	09;6	10;5	11;4	12;3	13;2	14;1	15;0
$w^*=l^*_{\text{CIELAB},r}$ (relativ)																
w^*_{intended}	0,000	0,067	0,133	0,200	0,267	0,333	0,400	0,467	0,533	0,600	0,667	0,733	0,800	0,867	0,933	1,000
w^*_{out}	0.0	0.1	0.18	0.254	0.325	0.392	0.458	0.523	0.585	0.647	0.708	0.767	0.827	0.885	0.942	1.0

OG540-7N, Bild A3-102-0: 16 visuell gleichabständige L^* -Graustufen; PS-Operator: 0 0 0 n* setcmykcolor

OG54: ähnlich MG16 nach ISO 9241-306; 1MR, DH

Gesehener Y-Kontrast $Y_W:Y_N=88,9:1,25$; Y_N -Bereich 0,93 to <1,8
Eingabe: alle (->rgb*_d) setrgbcolor
Ausgabe 132-0: $g_p=0.85$; $g_N=1.0$

Umfeldstufe	0	7	E	2	8	F
Hex-Code						

Ringstufe	0-1	7-8	E-F	2-0	8-6	F-D
Hex-Code						

Landoltringe W-N

Code: Umfeld-Ring

OG541-1N, Bild A4-102-0: Landoltringe W-N; PS-Operator: 0 0 0 n* setcmykcolor

	120	128	136	144	152	160	168	176	184	192	200	208	216	224	232	240	
120 (+8)																	240
60 (+4)																	120
30 (+2)																	60
15 (+1)																	30
	15	16	17	18	19	20	21	22	23	24	25	26	27	28	29	30	


Rasterweite in lpi

OG541-3N, Bild A5-102-0: Linienraster unter 45° (oder 135°); PS-Operator: 0 0 0 n* setcmykcolor

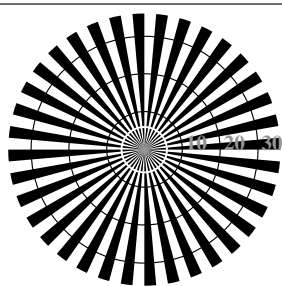
	120	128	136	144	152	160	168	176	184	192	200	208	216	224	232	240	
120 (+8)																	240
60 (+4)																	120
30 (+2)																	60
15 (+1)																	30
	15	16	17	18	19	20	21	22	23	24	25	26	27	28	29	30	

Rasterweite in lpi

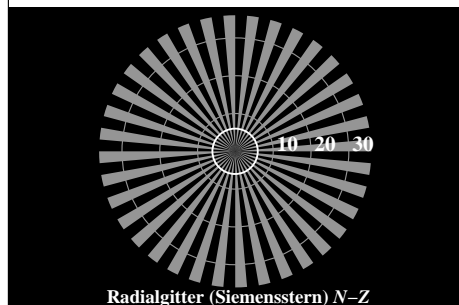
OG541-5N, Bild A6-102-0: Linienraster unter 90° (oder 0°); PS-Operator: 0 0 0 n* setcmykcolor



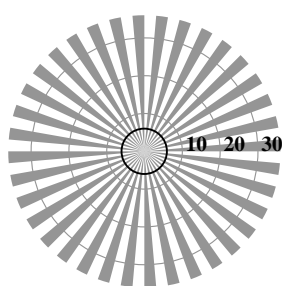
Radialgitter (Siemensstern) N-W



Radialgitter (Siemensstern) W-N



Radialgitter (Siemensstern) N-Z



Radialgitter (Siemensstern) W-Z

OG540-3N, Bild A1-103-0: Radialgitter N-W, W-N, N-Z, W-Z; PS-Operator: 0 0 0 n* setcmykcolor

L^*/Y_{intended} (absolut)	18.0/2.5	37.3/9.7	56.7/24.6	76.0/49.9	95.4/88.5	N_0 (min.)	W_1 (max.)
0 0 0 n* setcmyk $g_p=0.64$							
Nr. und Hex-Code	00;4	01;3	02;2	03;1	04;0		
$w^*=l^*_{\text{CIELAB},r}$ (relativ)							
w^*_{intended}	0,000	0,250	0,500	0,750	1,000	N_0 (min.)	W_1 (max.)
w^*_{out}	0,0	0,406	0,637	0,829	1,0		

OG540-5N, Bild A2-103-0: 5 gleichabständige L^* -Graustufen+ N_0+W_1 ; PS-Operator: 0 0 0 n* setcmykcolor

L^*/Y_{intended} (absolut)	18.0/2.5	23.1/3.8	28.3/5.5	33.4/7.7	38.6/10.4	43.8/13.7	48.9/17.5	54.1/22.0	59.2/27.3	64.4/33.3	69.6/40.1	74.7/47.9	79.9/56.5	85.0/66.1	90.2/76.8	95.4/88.5
0 0 0 n* setcmyk $g_p=0.77$																
Nr. und Hex-Code	00;F	01;E	02;D	03;C	04;B	05;A	06;9	07;8	08;7	09;6	10;5	11;4	12;3	13;2	14;1	15;0
$w^*=l^*_{\text{CIELAB},r}$ (relativ)																
w^*_{intended}	0,000	0,067	0,133	0,200	0,267	0,333	0,400	0,467	0,533	0,600	0,667	0,733	0,800	0,867	0,933	1,000
w^*_{out}	0,0	0,123	0,209	0,287	0,359	0,426	0,491	0,554	0,614	0,673	0,73	0,786	0,841	0,895	0,947	1,0

OG540-7N, Bild A3-103-0: 16 visuell gleichabständige L^* -Graustufen; PS-Operator: 0 0 0 n* setcmykcolor

OG54: ähnlich MG16 nach ISO 9241-306; 1MR, DH
Gesehener Y-Kontrast $Y_W:Y_N=88,9:2,5$; Y_N -Bereich 1,87 to <3,75
Ausgabe 133-0: $g_p=0.77$; $g_N=1.0$

Umfeldstufe	0	7	E	2	8	F
Hex-Code						

Ringstufe	0-1	7-8	E-F	2-0	8-6	F-D
Hex-Code						

Landoltringe W-N

Code: Umfeld-Ring

OG541-1N, Bild A4-103-0: Landoltringe W-N; PS-Operator: 0 0 0 n* setcmykcolor

	120	128	136	144	152	160	168	176	184	192	200	208	216	224	232	240	
120 (+8)																	240
60 (+4)																	120
30 (+2)																	60
15 (+1)																	30
	15	16	17	18	19	20	21	22	23	24	25	26	27	28	29	30	

Rasterweite in lpi


OG541-3N, Bild A5-103-0: Linienraster unter 45° (oder 135°); PS-Operator: 0 0 0 n* setcmykcolor

	120	128	136	144	152	160	168	176	184	192	200	208	216	224	232	240	
120 (+8)																	240
60 (+4)																	120
30 (+2)																	60
15 (+1)																	30
	15	16	17	18	19	20	21	22	23	24	25	26	27	28	29	30	

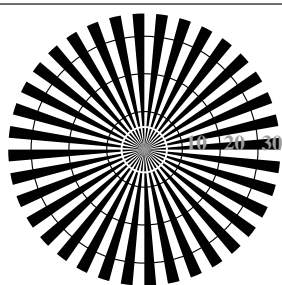
Rasterweite in lpi

OG541-5N, Bild A6-103-0: Linienraster unter 90° (oder 0°); PS-Operator: 0 0 0 n* setcmykcolor

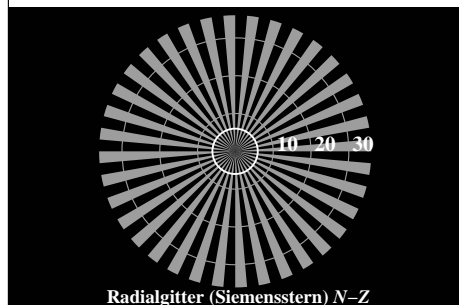
Eingabe: alle (->rgb*_d) setrgbcolor



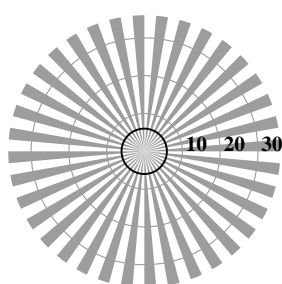
Radialgitter (Siemensstern) N-W



Radialgitter (Siemensstern) W-N



Radialgitter (Siemensstern) N-Z



Radialgitter (Siemensstern) W-Z

OG540-3N, Bild A1-104-0: Radialgitter N-W, W-N, N-Z, W-Z; PS-Operator: 0 0 0 n* setcmykcolor

L^*/Y_{intended} (absolut)	26.8/5.0	43.9/13.8	61.1/29.3	78.2/53.6	95.4/88.5	N_0 (min.)	W_1 (max.)
0 0 0 n* setcmyk $g_p=0.58$							
Nr. und Hex-Code	00;4	01;3	02;2	03;1	04;0		
$w^*=l^*_{\text{CIELAB},r}$ (relativ)							
w^*_{intended}	0,000	0,250	0,500	0,750	1,000	N_0 (min.)	W_1 (max.)
w^*_{out}	0.0	0.446	0.668	0.845	1.0		

OG540-5N, Bild A2-104-0: 5 gleichabständige L^* -Graustufen+ N_0+W_1 ; PS-Operator: 0 0 0 n* setcmykcolor

L^*/Y_{intended} (absolut)	26.8/5.0	31.4/6.8	35.9/9.0	40.5/11.5	45.1/14.6	49.7/18.1	54.2/22.2	58.8/26.8	63.4/32.0	67.9/37.9	72.5/44.4	77.1/51.7	81.6/59.7	86.2/68.5	90.8/78.1	95.4/88.5
0 0 0 n* setcmyk $g_p=0.7$																
Nr. und Hex-Code	00;F	01;E	02;D	03;C	04;B	05;A	06;9	07;8	08;7	09;6	10;5	11;4	12;3	13;2	14;1	15;0
$w^*=l^*_{\text{CIELAB},r}$ (relativ)																
w^*_{intended}	0,000	0,067	0,133	0,200	0,267	0,333	0,400	0,467	0,533	0,600	0,667	0,733	0,800	0,867	0,933	1,000
w^*_{out}	0.0	0.15	0.243	0.324	0.396	0.463	0.526	0.586	0.643	0.699	0.753	0.804	0.855	0.904	0.952	1.0

OG540-7N, Bild A3-104-0: 16 visuell gleichabständige L^* -Graustufen; PS-Operator: 0 0 0 n* setcmykcolor

OG54: ähnlich MG16 nach ISO 9241-306; 1MR, DH
Gesehener Y-Kontrast $Y_W:Y_N=88,9:5$; Y_N -Bereich 3,75 to <7,5

Umfeldstufe	0	7	E	2	8	F
Hex-Code						
Ringstufe	0-1	7-8	E-F	2-0	8-6	F-D
Hex-Code						

Landoltringe W-N

Code: Umfeld-Ring

OG541-1N, Bild A4-104-0: Landoltringe W-N; PS-Operator: 0 0 0 n* setcmykcolor

	120	128	136	144	152	160	168	176	184	192	200	208	216	224	232	240	
120 (+8)																	240
60 (+4)																	120
30 (+2)																	60
15 (+1)																	30
	15	16	17	18	19	20	21	22	23	24	25	26	27	28	29	30	

Rasterweite in lpi

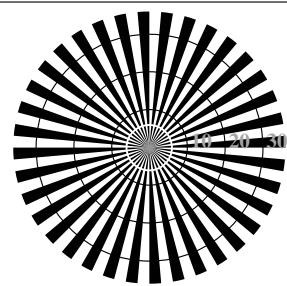
OG541-3N, Bild A5-104-0: Linienraster unter 45° (oder 135°); PS-Operator: 0 0 0 n* setcmykcolor

	120	128	136	144	152	160	168	176	184	192	200	208	216	224	232	240	
120 (+8)																	240
60 (+4)																	120
30 (+2)																	60
15 (+1)																	30
	15	16	17	18	19	20	21	22	23	24	25	26	27	28	29	30	

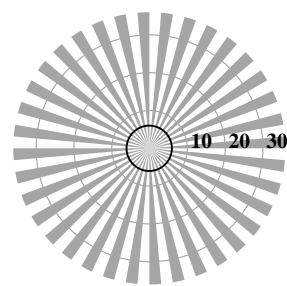
Rasterweite in lpi

OG541-5N, Bild A6-104-0: Linienraster unter 90° (oder 0°); PS-Operator: 0 0 0 n* setcmykcolor

Eingabe: alle (->rgb*_d) setrgbcolor
Ausgabe 134-0: $g_p=0.7$; $g_N=1.0$



Radialgitter (Siemensstern) W-N



Radialgitter (Siemensstern) W-Z

OG540-5N, Bild A2-105-0: 5 gleichabständige L^* -Graustufen+N0+W1; PS-Operator: 0 0 0 n* setcmykcolor

OG540-7N, Bild A3-105-0: 16 visuell gleichabständige L^* -Graustufen; PS-Operator: 0 0 0 n^* *setcmykcolor*

Eingabe: *alle* ($\rightarrow rgb*_d$) *setrgbcolor*
Ausgabe 135-0: $g_P=0.62$; $g_N=1.0$

Landoltringe W-N


Code: Umfeld-Ring

	120	128	136	144	152	160	168	176	184	192	200	208	216	224	232	240	
120 (+8)																	240
60 (+4)																	120
30 (+2)																	60
15 (+1)																	30
	15	16	17	18	19	20	21	22	23	24	25	26	27	28	29	30	

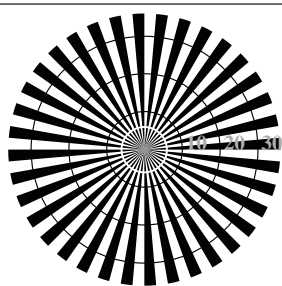
Rasterweite in *lpi*

	120	128	136	144	152	160	168	176	184	192	200	208	216	224	232	240	
120 (+8)																	240
60 (+4)																	120
30 (+2)																	60
15 (+1)																	30
	15	16	17	18	19	20	21	22	23	24	25	26	27	28	29	30	
	Rasterweite in lpi																


OG541-5N, Bild A6-105-0: Linienraster unter 90° (oder 0°); PS-Operator: `0 0 0 n* setcmykcolor`



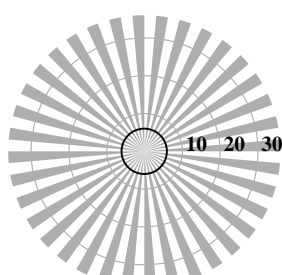
Radialgitter (Siemensstern) N-W



Radialgitter (Siemensstern) W-N



Radialgitter (Siemensstern) N-Z



Radialgitter (Siemensstern) W-Z

OG540-3N, Bild A1-106-0: Radialgitter N-W, W-N, N-Z, W-Z; PS-Operator: 0 0 0 n* setcmkcolor

L^*/Y_{intended} (absolut)	52.0/20.1	62.8/31.4	73.7/46.2	84.5/65.1	95.4/88.5	N_0 (min.)	W_1 (max.)
0 0 0 n* setcmk $g_p=0.48$							
Nr. und Hex-Code	00;4	01;3	02;2	03;1	04;0		
$w^*=l^*_{\text{CIELAB},r}$ (relativ)							
w^*_{intended}	0,000	0,250	0,500	0,750	1,000	N_0 (min.)	W_1 (max.)
w^*_{out}	0,0	0,513	0,716	0,87	1,0		

OG540-5N, Bild A2-106-0: 5 gleichabständige L^* -Graustufen+ N_0+W_1 ; PS-Operator: 0 0 0 n* setcmkcolor

L^*/Y_{intended} (absolut)	52.0/20.1	54.9/22.8	57.8/25.7	60.6/28.9	63.5/32.2	66.4/35.9	69.3/39.8	72.2/44.0	75.1/48.5	78.0/53.3	80.9/58.3	83.8/63.7	86.7/69.4	89.6/75.4	92.5/81.8	95.4/88.5
0 0 0 n* setcmk $g_p=0.55$																
Nr. und Hex-Code	00;F	01;E	02;D	03;C	04;B	05;A	06;9	07;8	08;7	09;6	10;5	11;4	12;3	13;2	14;1	15;0
$w^*=l^*_{\text{CIELAB},r}$ (relativ)																
w^*_{intended}	0,000	0,067	0,133	0,200	0,267	0,333	0,400	0,467	0,533	0,600	0,667	0,733	0,800	0,867	0,933	1,000
w^*_{out}	0,0	0,226	0,329	0,412	0,483	0,546	0,604	0,657	0,707	0,755	0,8	0,842	0,884	0,924	0,962	1,0

OG540-7N, Bild A3-106-0: 16 visuell gleichabständige L^* -Graustufen; PS-Operator: 0 0 0 n* setcmkcolor

OG54: ähnlich MG16 nach ISO 9241-306; 1MR, DH
Gesehener Y-Kontrast $Y_W:Y_N=88,9:20$; Y_N -Bereich 15 to <30

Umfeldstufe	0	7	E	2	8	F
Hex-Code						

Ringstufe	0-1	7-8	E-F	2-0	8-6	F-D
Hex-Code						

Landoltringe W-N

Code: Umfeld-Ring

OG541-1N, Bild A4-106-0: Landoltringe W-N; PS-Operator: 0 0 0 n* setcmkcolor

	120	128	136	144	152	160	168	176	184	192	200	208	216	224	232	240	
120 (+8)																	240
60 (+4)																	120
30 (+2)																	60
15 (+1)																	30
	15	16	17	18	19	20	21	22	23	24	25	26	27	28	29	30	

Rasterweite in lpi


OG541-3N, Bild A5-106-0: Linienraster unter 45° (oder 135°); PS-Operator: 0 0 0 n* setcmkcolor

	120	128	136	144	152	160	168	176	184	192	200	208	216	224	232	240	
120 (+8)																	240
60 (+4)																	120
30 (+2)																	60
15 (+1)																	30
	15	16	17	18	19	20	21	22	23	24	25	26	27	28	29	30	

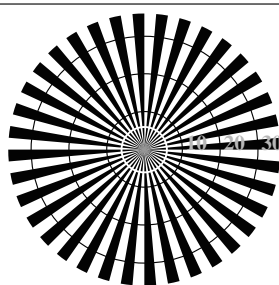
Rasterweite in lpi

OG541-5N, Bild A6-106-0: Linienraster unter 90° (oder 0°); PS-Operator: 0 0 0 n* setcmkcolor


Eingabe: alle (->rgb*d) setrgbcolor
Ausgabe 136-0: $g_p=0.55$; $g_N=1.0$



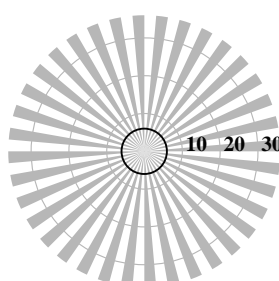
Radialgitter (Siemensstern) N-W



Radialgitter (Siemensstern) W-N



Radialgitter (Siemensstern) N-Z



Radialgitter (Siemensstern) W-Z

OG540-3N, Bild A1-107-0: Radialgitter N-W, W-N, N-Z, W-Z; PS-Operator: 0 0 0 n* setmykcolor

$L^*/Y_{intended}$ (absolut)	69.6/40.3	76.1/50.0	82.5/61.3	88.9/74.1	95.4/88.5	N_0 (min.)	W_1 (max.)
0 0 0 n* setmyk $g_p=0.44$							
Nr. und Hex-Code	00;4	01;3	02;2	03;1	04;0		
$w^*=l^*_{CIELAB, r}$ (relativ)							
$w^*_{intended}$	0.000	0.250	0.500	0.750	1.000	N_0 (min.)	W_1 (max.)
w^*_{out}	0.0	0.541	0.735	0.88	1.0		

OG540-5N, Bild A2-107-0: 5 gleichabständige L^* -Graustufen+ N_0+W_1 ; PS-Operator: 0 0 0 n* setmykcolor

$L^*/Y_{intended}$ (absolut)	69.6/40.3	71.4/42.7	73.1/45.3	74.8/48.0	76.5/50.7	78.2/53.6	79.9/56.6	81.6/59.7	83.4/62.9	85.1/66.2	86.8/69.6	88.5/73.2	90.2/76.8	91.9/80.6	93.6/84.5	95.4/88.5
0 0 0 n* setmyk $g_p=0.47$																
Nr. und Hex-Code	00;F	01;E	02;D	03;C	04;B	05;A	06;9	07;8	08;7	09;6	10;5	11;4	12;3	13;2	14;1	15;0
$w^*=l^*_{CIELAB, r}$ (relativ)																
$w^*_{intended}$	0.000	0.067	0.133	0.200	0.267	0.333	0.400	0.467	0.533	0.600	0.667	0.733	0.800	0.867	0.933	1.000
w^*_{out}	0.0	0.276	0.383	0.465	0.534	0.593	0.647	0.696	0.741	0.784	0.825	0.862	0.899	0.934	0.967	1.0

OG540-7N, Bild A3-107-0: 16 visuell gleichabständige L^* -Graustufen; PS-Operator: 0 0 0 n* setmykcolor

OG54: ähnlich MG16 nach ISO 9241-306; 1MR, DH
Gesehener Y-Kontrast $Y_W:Y_N=88,9:40$; Y_N -Bereich 30 to <60

Umfeldstufe	0	1	Ringstufe	0-1
Hex-Code			Hex-Code	
7			8	7-8
E			F	E-F
2			0	2-0
8			6	8-6
F			D	F-D

Landoltringe W-N

Code: Umfeld-Ring

OG541-1N, Bild A4-107-0: Landoltringe W-N; PS-Operator: 0 0 0 n* setmykcolor

	120	128	136	144	152	160	168	176	184	192	200	208	216	224	232	240	
120 (+8)																	240
60 (+4)																	120
30 (+2)																	60
15 (+1)																	30
	15	16	17	18	19	20	21	22	23	24	25	26	27	28	29	30	

Rasterweite in lpi

OG541-3N, Bild A5-107-0: Linienraster unter 45° (oder 135°); PS-Operator: 0 0 0 n* setmykcolor

	120	128	136	144	152	160	168	176	184	192	200	208	216	224	232	240	
120 (+8)																	240
60 (+4)																	120
30 (+2)																	60
15 (+1)																	30
	15	16	17	18	19	20	21	22	23	24	25	26	27	28	29	30	

Rasterweite in lpi

OG541-5N, Bild A6-107-0: Linienraster unter 90° (oder 0°); PS-Operator: 0 0 0 n* setmykcolor

Eingabe: alle (->rgb*d) setrgbcolor
Ausgabe 137-0: $g_p=0.47$; $g_N=1.0$