

Bild C1: Radialgitter N-W, W-N, N-Z und W-Z; PS-Operator: LAB* setcolor

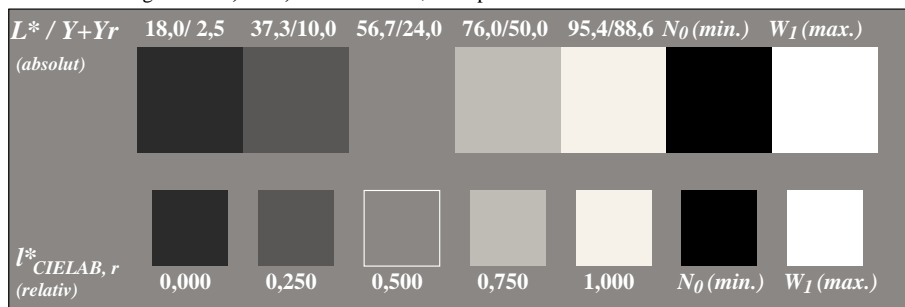


Bild C2: 5 visuell gleichabständige L*-Graustufen + N0 + W1; PS-Operator: LAB* setcolor

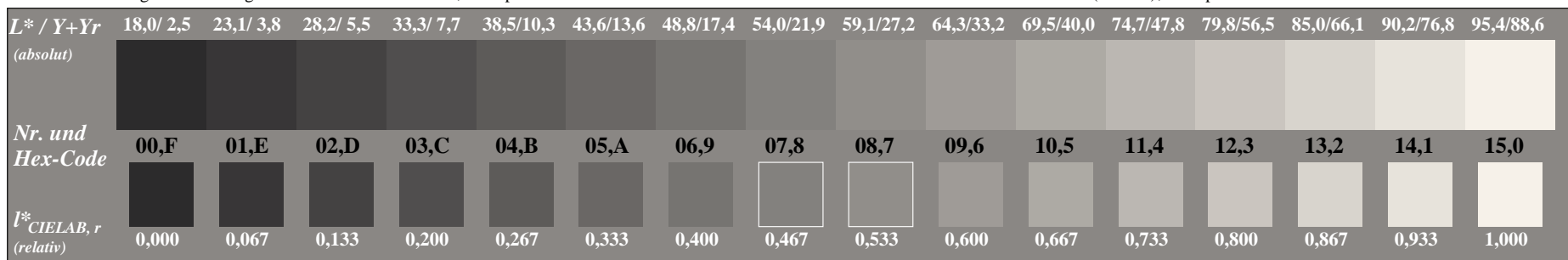


Bild C3: 16 visuell gleichabständige L*-Graustufen; PS-Operator: LAB* setcolor




Bild C4: Landoltringe W-N; PS-Operator: LAB* setcolor

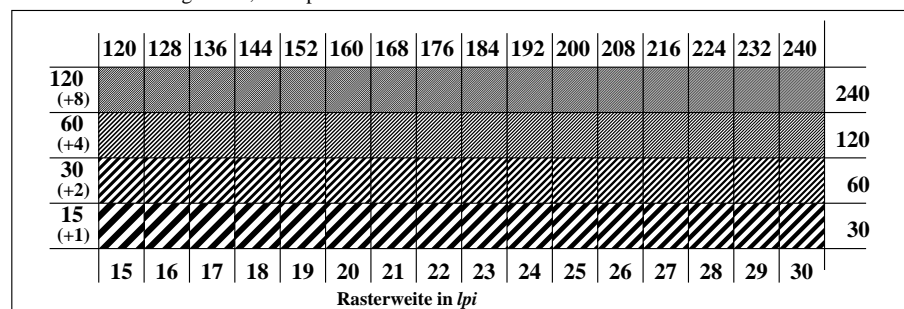


Bild C5: Linienraster unter 45° (oder 135°); PS-Operator: LAB* setcolor

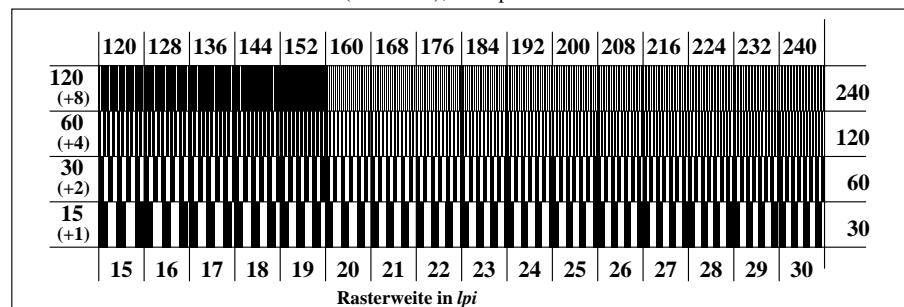


Bild C6: Linienraster unter 90° (oder 0°); PS-Operator: LAB* setcolor