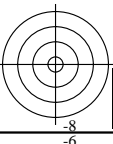
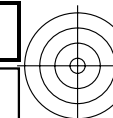


vedi file simili: <http://farbe.li.tu-berlin.de/AI09/AI09.HTM>
 informazioni tecniche: <http://farbe.li.tu-berlin.de/ohttp://farbe.li.tu-berlin.de/AE.HTM>

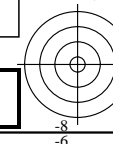


<http://farbe.li.tu-berlin.de/AI09/AI09F0NX.PDF> /.PS; linearizzazione 3D, pagine 8/24
 F: linearizzazione 3D AI09/AI09LF0NX.PDF /.PS nel file (F)



iscrizione TUB: 20190301-AI09/AI09L0FA.TXT /.PS
 Applicazione per la misura dell'output di display et output di stampa

TUB materiale: code=rh4ta



Test visivo di linearized output di immagine A1W_{dd} a A3W_{dd} si prega di sottolineare Si/No
Test di uscita con le schermo del computer () o il monitor esterno ()
Test di Siemens stelle secondo un grafico A1W_{dd} si prega di contrassegnare de (x)!

N-W-Siemens stelle: È la risoluzione diametro < 6 mm? **Si/No**
 Prova con lente di ingrandimento (ad esempio 6x)
 diametro di risoluzione mm

W-N-Siemens stelle: È la risoluzione diametro < 6 mm? **Si/No**
 Prova con lente di ingrandimento (ad esempio 6x)
 diametro di risoluzione mm

N-Z-Siemens stelle: È la risoluzione diametro < 6 mm? **Si/No**
 Prova con lente di ingrandimento (ad esempio 6x)
 diametro di risoluzione mm

W-Z-Siemens stelle: È la risoluzione diametro < 6 mm? **Si/No**
 Prova con lente di ingrandimento (ad esempio 6x)
 diametro di risoluzione mm

Prova del 5 visual equidistanti L*-grigio passi secondo un grafico A2W_{dd}
 Sono le 5 fasi della filla superiore separabile? **Si/No**
 Se No: quanti sono i passaggi discriminabile?
 del dato 5 passi: passi

Prova del 16 visual equidistanti L*-grigio passi secondo un grafico A3W_{dd}
 Sono le 16 fasi della filla superiore separabile? **Si/No**
 Se No: quanti sono i passaggi discriminabile?
 del dato 16 passi: passi

la parte 1,

AI090-3dd: 010161

Documentazione del formato file, hardware e software per il test:

File PDF:

http://farbe.li.tu-berlin.de/AI09/AI09F0PX_CYN6_1.PDF

sottolineare: Si/No

File PS:

http://farbe.li.tu-berlin.de/AI09/AI09F0PX_CYN6_1.PS

sottolineare: Si/No

Utilizzate il sistema operativo del computer:

undo di Windows/Mac/Unix/altri e versioni:.....

Questa valutazione è per l'uscita: evidenziare: monitor/proiettore dati/stampante

Modello di periferica, il driver e la versione in uso:.....

uscita con file PDF/PS:

sottolineare: file PDF/PS

Per l'uscita con PDF file AI09F0PX_CYN6_1.PDF

- entrambi i file PDF trasferimento "download, copy" al dispositivo PDF.....
- o con il sistema di computer interpretazione "Display-PDF":.....
- o con il software e. g. Adobe-Reader/-Acrobat e versione:.....
- o con il software e. g. Ghostscript e versione:.....

Per l'uscita con PS file AI09F0PX_CYN6_1.PS

- entrambi i file PS trasferimento "download, copy" al dispositivo PS.....
- o con il sistema di computer interpretazione "Display-PS":.....
- o con il software e. g. Ghostscript e versione:.....
- o con il software e. g. Mac-Yap e versione:.....

Osservazioni particolari: e. g. uscita del paesaggio (L)

.....

la parte 3,

AI090-7dd: 010161

Form A: Grafico AI09 conformemente a ISO 9241-306
 Tavola dei colori acromatici N

Test visivo di linearized output di immagine A4W_{dd} a A6W_{dd} si prega di sottolineare Si/No
Test di uscita con le schermo del computer () o il monitor esterno ()
 si prega di contrassegnare de (x)!

Test di anelli di Landolt N-W secondo un grafico A4W_{dd}

il riconoscimento degli anelli di Landolt > 50% (5 di 8 almento)?

L'anello de sfondo - ring

0 - 1	Si/No
7 - 8	Si/No
E - F	Si/No
2 - 0	Si/No
8 - 6	Si/No
F - D	Si/No

Test dei reticoli lineari sotto 45° secondo un grafico A5W_{dd}

Può ugualmente linee distanziate essere visto?

Visual test: per diametro radiale forma 15 a 60 lpi

Si/No

Prova con lente di ingrandimento (ad esempio 6x) - forma 15 a

..... lpi

Test dei reticoli lineari sotto 90° secondo un grafico A6W_{dd}

Può ugualmente linee distanziate essere visto?

Visual test: per diametro radiale forma 15 a 60 lpi

Si/No

Prova con lente di ingrandimento (ad esempio 6x) - forma 15 a

..... lpi

la parte 2,

AI091-3dd: 010161

Documentazione del colore-vision proprietà di valutatori per la valutazione visiva

Il valutatore ha la normale visione dei colori secondo una prova:

sottolineare: Si/No

sia secondo DIN 6160:1996 con Anomaloskop di Nagel

sottolineare: Si/sconosciuto

o con la prova grafica utilizzando punti di colore secondo Ishihara

sottolineare: Si/sconosciuto

o testati con, si prega di specificare:

sottolineare: Si/sconosciuto

Para la valutazione visiva dell'output di monitor (monitor, proiettore dati)

Ufficio illuminazione sul posto di lavoro é la luce diurna (offuscato/nord cielo)

sottolineare: Si/No

File PDF: http://farbe.li.tu-berlin.de/AI09/AI09F0PX_CYN6_3.PDF

sottolineare: Si/No

File PS: http://farbe.li.tu-berlin.de/AI09/AI09F0PX_CYN6_3.PS

sottolineare: Si/No

Fig. A7dd gamma del contrasto: (>F:0) (F:0) (E:0) (D:0) (C:0) (A:0) (9:0) (7:0) (5:0) (3:0) (<3:0)

confronta standard output di stampa in base a ISO/IEC 15775 con la gamma F:0

sottolineare: Si/No

Nota: in uffici di luce del diorno la gamme del contrasto è spesso:

sul display tra: >F:0 e E:0 (monitor), D:0 e 3:0 (proiettore dati)

Solo per la facoltativa specifica colorimetrica con uscita del PDF/PS file

File PDF: http://farbe.li.tu-berlin.de/AI09/AI09F0PX_CYN6_3.PDF

Fig. A7dd

sottolineare: Si/No

File PS: http://farbe.li.tu-berlin.de/AI09/AI09F0PX_CYN6_3.PS

Fig. A7dd

o sottolineare: Si/No

misurazione del colore e la specifica per:

Standard CIE illuminante D65, 2 grado osservatore, CIE geometrica 45/0:

sottolineare: Si/No

Si No, dare altri parametri:

Specifica colorimetrico per 17 passaggi di colore: <http://farbe.li.tu-berlin.de/OE70/OE70L1NP.PDF>

Scambio di dati CIELAB in file <http://farbe.li.tu-berlin.de/AI82/AI82L0NP.TXT> e trans-

ferimento di file PS AI82L0NP.PS (= .TXT) per il file PDF AI82L0NP.PDF

sottolineare: Si/No

Si No, si prega di descrivere un altro metodo:

la parte 4,

AI091-7dd: 010161

Input: rgb/cmy0/000n/w set...
 Output: ->rgb_{dd} setrgbcolor

