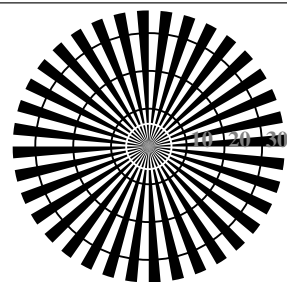
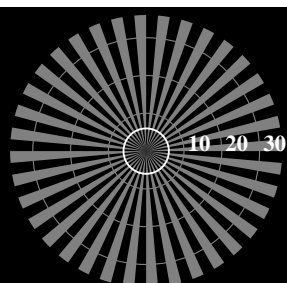


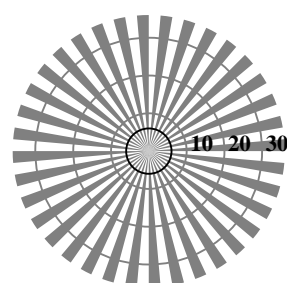
Radialgitter (Siemenssterne) N-W



Radialgitter (Siemenssterne) W-N



Radialgitter (Siemenssterne) N-Z



Radialgitter (Siemenssterne) W-Z

AG060-3, Bild A1W_{dd}: Element A: Radialgitter N-W, W-N, N-Z und W-Z; PS-Operator: *rgb/cmy0/w/000n*

L^*/Y_{Eingabe} (absolut)	18,0/2,5	37,3/9,7	56,7/24,6	76,0/49,8	95,4/88,5	N_0 (min.)	W_1 (max.)
$w^* = I^*_{\text{CIE LAB}, r}$ (relativ)						N_0 (min.)	W_1 (max.)
w^*_{Eingabe}	0,000	0,250	0,500	0,750	1,000	N_0 (min.)	W_1 (max.)

AG060-5, Bild A2W_{dd}: Element B: 5 visuell gleichabständige L^* -Graustufen + N_0 + W_1 ; PS-Operator: *rgb/cmy0/w/000n*

L^*/Y_{Eingabe} (absolut)	18,0/2,5	23,1/3,8	28,3/5,5	33,4/7,7	38,6/10,4	43,8/13,7	48,9/17,5	54,1/22,0	59,2/27,3	64,4/33,3	69,6/40,1	74,7/47,8	79,9/56,5	85,0/66,1	90,2/76,8	95,4/88,5
Nr. und Hex-Code	00;F	01;E	02;D	03;C	04;B	05;A	06;9	07;8	08;7	09;6	10;5	11;4	12;3	13;2	14;1	15;0
$w^* = I^*_{\text{CIE LAB}, r}$ (relativ)																
w^*_{Eingabe}	0,000	0,067	0,133	0,200	0,267	0,333	0,400	0,467	0,533	0,600	0,667	0,733	0,800	0,867	0,933	1,000

AG060-7, Bild A3W_{dd}: Element C: 16 visuell gleichabständige L^* -Graustufen; PS-Operator: *rgb/cmy0/w/000n*

Prüfvorlage AG06 nach ISO 9241-306
Achromatische Prüfvorlage N

<i>Umfeldstufe</i>	0							1	<i>Ringstufe</i>	0-1
<i>Hex-Code</i>	7							8	<i>Hex-Code</i>	7-8
	E							F		E-F
	2							0		2-0
	8							6		8-6
	F							D		F-D
		Landoltringe W-N								<i>Code: Umfeld - Ring</i>

AG061-1, Bild A4W_{dd}: Element D: Landoltringe W-N; PS-Operator: *rgb/cmy0/w/000n*

	120	128	136	144	152	160	168	176	184	192	200	208	216	224	232	240	
120 (+8)																	240
60 (+4)																	120
30 (+2)																	60
15 (+1)																	30
	15	16	17	18	19	20	21	22	23	24	25	26	27	28	29	30	

AG061-3, Bild A5W_{dd}: Element E: Linienraster unter 45° (oder 135°); PS-Operator: *rgb/cmy0/w/000n*

	120	128	136	144	152	160	168	176	184	192	200	208	216	224	232	240	
120 (+8)																	240
60 (+4)																	120
30 (+2)																	60
15 (+1)																	30
	15	16	17	18	19	20	21	22	23	24	25	26	27	28	29	30	

AG061-5, Bild A6W_{dd}: Element F: Linienraster unter 90° (oder 0°); PS-Operator: *rgb/cmy0/w/000n*

Eingabe: *rgb/cmy0/000n/w set...*
Ausgabe: *->rgb_{dd} setrgbcolor*